




*Imaculada*  
REDE DE EDUCAÇÃO

*Manutenção*  
*“Processo de Bolsas de Estudo*  
*2024”*

## Plataforma digital – Responsável – Login e senha – **PROVISÓRIOS**

← → ↻ [siga.activesoft.com.br/login/?instituicao=IVMCORACAOMARIA](https://siga.activesoft.com.br/login/?instituicao=IVMCORACAOMARIA) 🔍 ☆







SIGA - Sistema Integrado de Gestão Acadêmica  
ASSOCIAÇÃO DA IMACULADA VIRGEM MARIA

Autentique-se

Login

 Digite seu login...

Senha

 Digite sua senha...

ENTRAR

[ESQUECI MEU LOGIN OU SENHA](#)

## ATUALIZE SEUS DADOS – CLICAR EM “SOLICITAÇÃO DE DESCONTOS”



ASSOCIAÇÃO DA IMACULADA VIRGEM MARIA  
Colégio Nossa Senhora da Glória

RT

Responsavel de  
teste



Portal

Cadastrar novo aluno

### Portal do responsável

#### DADOS PESSOAIS

Atualize seus dados cadastrais

Altere seu login

Altere sua senha

#### ESCOLA

Agendar atendimento



**Aluno:** Aluno de teste

**Matrícula:** 90000

[Dados cadastrais do aluno](#)

[Solicitação de descontos](#)

[Arquivos vinculados ao cadastro](#)

# LEMBRE-SE

## ATUALIZE SEU E-MAIL NA PLATAFORMA DIGITAL

## Será direcionado para esta tela, clicar em “Descontos”

← → ↻ 🏠 [siga.activesoft.com.br/portal\\_responsavel/asp/?paginaDestino=FichaSocioEconomica/Passo1\\_Selecionar](https://siga.activesoft.com.br/portal_responsavel/asp/?paginaDestino=FichaSocioEconomica/Passo1_Selecionar)



Associação da Imaculada Virgem Maria  
Escola Madre Anatólia

🏠 Portal

Olá,

Bem vindo(a) aos serviços on-line de IVM - Madre Anatólia.

### Dados pessoais

[Atualize seus dados cadastrais](#)

[Altere seu login](#)

[Altere sua senha](#)

### Escola

[Agendar atendimento](#)

[Entre em contato com a instituição](#)

[Protocolo](#)



Aluno: [REDACTED]  
Matricula: 20210031

[Dados cadastrais do aluno](#)

[Notas do aluno](#)

[Financeiro](#)

[Descontos](#)

[Porta arquivos](#)



**Será direcionado para esta tela, clicar em “Selecionar”**



Associação da Imaculada Virgem Maria  
Escola Madre Anatólia

🔌 Sair



Portal

## Solicitação de desconto

**Selecionar desconto**

Ficha socioeconômica

Comprovante

Selecione o tipo de desconto disponível.

| Tipo de desconto           | Selecionar |
|----------------------------|------------|
| BOLSA DE ESTUDO CEBAS 2023 | Selecionar |



Sair

## Ficha Socioeconômica

### Solicitação de desconto

Responsavel de teste

**Selecionar desconto**

Ficha socioeconômica

Comprovante

Selecione o tipo de desconto disponível.

| Tipo de desconto      | Selecionar                 |
|-----------------------|----------------------------|
| BOLSA DE ESTUDO CEBAS | <a href="#">Selecionar</a> |



Sair



## Será direcionado para a tela da Ficha Socioeconômica

Portal do responsável

Selecionar desconto

**Ficha socioeconômica**

Documentos

Comprovante

Preencha os dados do formulário para análise

ANO DE REFERÊNCIA: 2022  
DESCONTO: BOLSA DE ESTUDO CEBAS 100%

\* Tipo de solicitação de desconto:

BOLSA DE ESTUDO CEBAS 100% ▼

Renda bruta familiar (valor sem descontos de empréstimos ou INSS):

\* Quantidade de membros que residem na mesma residência contando o aluno e, em caso de gestantes, inserir a criança que está para nascer:

Renda per capita:

\* Série (referente ao ano letivo 2022):

- Selecione a Série - ▼

Turno:

Não informado ▼

1. INFORMAÇÕES DO(A) CANDIDATO(A)



**Preencher todos os campos em branco, os campos em cinza são bloqueados e não são preenchíveis**

**5. QUADRO DE COMPOSIÇÃO FAMILIAR (Pessoas que moram na mesma residência - exceto o aluno)**

*Os rendimentos que entram no cálculo da renda familiar mensal são aqueles provenientes de: salários; comissões, proventos; pensões alimentícias (judicial ou informal); pensões alimentícias; aposentadorias, benefícios de previdência pública ou privada; renda informal e outros rendimentos do trabalho não assalariado; rendimentos do mercado informal ou autônomo; rendimentos auferidos do patrimônio (aluguel, arrendamentos).*

| Nome completo | Parentesco com o/a aluno/a | Estado civil | Data de nascimento | Idade | Escolaridade | Atividade ocupacional | Isento de impoto de renda | Renda mensal bruta |
|---------------|----------------------------|--------------|--------------------|-------|--------------|-----------------------|---------------------------|--------------------|
|               | ▼                          | ▼            |                    |       | ▼            | ▼                     | ▼                         |                    |
|               | ▼                          | ▼            |                    |       | ▼            | ▼                     | ▼                         |                    |
|               | ▼                          | ▼            |                    |       | ▼            | ▼                     | ▼                         |                    |
|               | ▼                          | ▼            |                    |       | ▼            | ▼                     | ▼                         |                    |
|               | ▼                          | ▼            |                    |       | ▼            | ▼                     | ▼                         |                    |

## **AVISOS IMPORTANTES! – FICHA SOCIOECÔNOMICA**

- Os campos em *“cinza” eles são bloqueados*, não é permitido o preenchimento;
- No Quadro de Composição Familiar **inserir todas as rendas recebidas** de cada integrante familiar, seja: : *salários; comissões, proventos; pensões alimentícias (judicial ou informal); pensões alimentícias; aposentadorias, renda informal e rendimentos auferidos de aluguel, arrendamentos.*

## AVISOS IMPORTANTES! – Formulário Socioeconômico

### MOTIVOS DA SOLICITAÇÃO DA BOLSA DE ESTUDO

Coloque de forma objetiva o principal motivo da solicitação de bolsa de estudo

☐ Eu concordo com o termo de ciência do processo de concessão de bolsa de estudo (ver [termo de ciência](#))

☐ Eu concordo com os termos de uso para a informação fornecida (ver [termo de consentimento](#))

Solicitar desconto

Voltar

Sair

## Plataforma digital – Responsável

← → ↻ [siga.activesoft.com.br/portal\\_responsavel/asp/?paginaDestino=FichaSocioEconomica/Passo1\\_SelecionarDescontoTipo.asp?IdAluno=2](https://siga.activesoft.com.br/portal_responsavel/asp/?paginaDestino=FichaSocioEconomica/Passo1_SelecionarDescontoTipo.asp?IdAluno=2) 🔍 ☆



ASSOCIAÇÃO DA IMACULADA VIRGEM MARIA - Escola Coração de Maria



Ruth Rocha ▾



Sair



**Activesoft**

🏠 Portal

**Portal do responsável**

### Solicitação de desconto

Ruth Rocha



Selecionar desconto

**Ficha sócioeconômica**

Documentos

Comprovante

Preencha os dados do formulário para análise do desconto selecionado

ANO DE REFERÊNCIA: 2021  
DESCONTO: CEBAS 100%

\* Tipo de solicitação de desconto:

CEBAS 100% ▾

Renda bruta familiar (valor sem descontos de empréstimos ou INSS):

\* Quantidade de membros que residem na mesma residência contando o(a) aluno(a):

Renda per capita:

## Plataforma digital – Responsável – Confirmação **somente** da Ficha Socioeconômica

CONFIRMAÇÃO

---

O desconto já foi solicitado para este aluno

**Dados:**

Nome do aluno: Monteiro Lobato  
Número do processo: 1  
Data da solicitação: 18/05/2021

Situação de análise: Aguardando documentos  
Data da análise:

[Enviar documentos](#) [Imprimir Ficha](#) [Voltar](#)

2º

1º

## Plataforma digital – Responsável – Confirmação **somente** da Ficha Socioeconômica

CONFIRMAÇÃO

---

O desconto já foi solicitado para este aluno

**Dados:**

Nome do aluno: Monteiro Lobato  
Número do processo: 1  
Data da solicitação: 18/05/2021

Situação de análise: Aguardando documentos  
Data da análise:

Enviar documentosImprimir FichaVoltar

2º

1º

## Clicar em “Enviar documentos”

sigaa.activesoft.com.br/portal\_responsavel/asp/?paginaDestino=FichaSocioEconomica/Passo1\_SelecionarDescontoTipo.a... 🔍 ↗

### Solicitação de desconto


LUIZ ROGERIO SALOMÃO

Selecionar desconto      Ficha socioeconômica      Comprovante

Documentos de comprovação necessários e solicitados pela instituição.

| Documentos                        | Situação      |
|-----------------------------------|---------------|
| <b>COMPROVANTE DE ENDEREÇO</b>    | <b>Enviar</b> |
| <b>INTEGRANTE 1 - CANDIDATO</b>   | <b>Enviar</b> |
| <b>INTEGRANTE 2 - RESPONSÁVEL</b> | <b>Enviar</b> |
| INTEGRANTE 3                      | Enviar        |
| INTEGRANTE 4                      | Enviar        |
| INTEGRANTE 5                      | Enviar        |
| INTEGRANTE 6                      | Enviar        |
| OUTROS DOCUMENTOS                 | Enviar        |

Os itens em **Negrito**, são documentos obrigatórios!

 Solicitar análise da solicitação   Voltar   Sair



Após envio dos documentos, abrirá a tela seguinte, com o comprovante e opção de impressão da Ficha Socioeconômica

🔒 [siga.activesoft.com.br/portal\\_responsavel/asp/?paginaDestino=FichaSocioEconomica/Passo1\\_SelecionarDescontoTipo.a...](https://siga.activesoft.com.br/portal_responsavel/asp/?paginaDestino=FichaSocioEconomica/Passo1_SelecionarDescontoTipo.a...)

## Solicitação de desconto

LUIZ ROGERIO SALOMÃO

Selecionar desconto

Ficha socioeconômica

**Comprovante**

Imprima o comprovante da solicitação.



IMACULADA REDE DE EDUCAÇÃO

### Escola Madre Anatólia

Rua Martim Afonso, nº 575-São Francisco-Curitiba-PR-82590-300

Fone: - Fax: - [www.activesoft.com.br](http://www.activesoft.com.br) -

CNPJ: 80.637.838/0002-00

**SOLICITAÇÃO DE BOLSA DE ESTUDO**  
**FORMULÁRIO SOCIOECONÔMICO FAMILIAR - LEI 12.101/2009**  
**Ano de referência: 2023**  
**Número do processo: 0020/2023**

#### DADOS DA SOLICITAÇÃO DE DESCONTO

Tipo da solicitação: BOLSA DE ESTUDO CEBAS 2023

Justificativa

XXXX

#### 1. IDENTIFICAÇÃO DO/A CANDIDATO(A)

Nome completo: NATAN DE ALMEIDA SALOMAO

Sexo: Masculino

Endereço: Rua Eduardo Aquino Calabresei

Data de nascimento: 27/03/2003

Nacionalidade - Naturalidade: -

Idade: 19

Pessoa com deficiência: Não

Bairro: Cristo Rei

## Confirmação do Envio (completa – Ficha Socioeconômica e Documentação)

### CONFIRMAÇÃO

O desconto já foi solicitado para este aluno

**Dados:**

Nome do aluno: Monteiro Lobato

Número do processo: 1

Data da solicitação: 18/05/2021

Situação de análise: Aguardando análise

Data da análise:



Imprimir Ficha

Voltar

## DOCUMENTAÇÃO – ANEXO 1

Para facilitar o processo de envio/anexar os documentos dos integrantes da família (de todos os moradores que vivem sob mesmo teto), será disponibilizado em 3 (três) categorias:

**INTEGRANTE 1 – CANDIDATO:** Anexar os documentos **SOMENTE** do estudante requerente/candidato.

**INTEGRANTE 2 – RESPONSÁVEL**

**INTEGRANTE 3, INTEGRANTE 4 , ETC....**

**Menores de 18 Anos:** Anexar os documentos dos integrantes da família menores de 18 anos (irmãos, enteados, primos, etc.). Não anexar documentos do candidato requerente a bolsa de estudo.

**Maiores de 18 Anos:** Anexar os documentos dos integrantes da família maiores de 18 anos (pai, mãe, padrasto, madrasta, avó(ô), tia(o), etc.)

## DOCUMENTAÇÃO – ANEXO 1

### IMPORTANTE!

☐ Apresentar SOMENTE 1(um) comprovante de endereço ou declaração de residência;

☐ 06 últimos holerites de JANEIRO A JUNHO/2023;

☐ Declaração de renda informal/autônomo deverá constar Um ÚNICO valor médio mensal;

☐ Documentos que são emitidos pela internet como: CPF, Carteira de Habilitação, Carteira de Trabalho Digital, Comprovante de Registro Veicular (CRV), estes serão aceitos em vez da cópia do documento físico.

## DOCUMENTAÇÃO – ANEXO 1

- ✓ Dê preferência para os Documentos digitais, emitidos pelos site GOV.BR
- ✓ Documento de Identificação (certidão de nascimento, caso não possua RG, ou Carteira de Habilitação)

Obs.: Caso presente, Carteira de Habilitação ou RG constando CPF, o CPF fica dispensado.

## ANEXO II – SUGESTÃO DE MODELOS DE DECLARAÇÕES

- *Fazer folha sulfite A4*
- *Próprio punho do Declarante*
- *Possuir data e Assinatura conforme documento identificação*
- *Declaração de pensão pode ser única desde que seja do mesmo pai*

### PENSÃO ALIMENTÍCIA – RECEBIMENTO DE PENSÃO ALIMENTÍCIA JUDICIAL OU INFORMAL

**IMPORTANTE: FAZER A DECLARAÇÃO DE PRÓPRIO PUNHO DO DECLARANTE**

#### **DECLARAÇÃO DE RECEBIMENTO DE PENSÃO ALIMENTÍCIA**

Eu, xxx, portador do CPF xxx declaro para os devidos fins que: RECEBO pensão alimentícia (judicial ou informal) R\$ xxx,xx para o (s) meu (s) filho (s) xxx.

Declaro, ainda, inteira responsabilidade pelas informações contidas neste instrumento, estando ciente que o fornecimento de informações incorretas implicará nas penalidades cabíveis, previstas no art. 299 do Código Penal Brasileiro.

Cidade, xx de xxx de 20xx.

\_\_\_\_\_  
(Assinatura do declarante)

## **RESULTADO DA BOLSA DE ESTUDO**

- ☐ No Termo Aditivo verificar o dia estipulado para **Divulgação do Resultado da Bolsa de Estudo**, entrar no site da unidade de ensino, a fim de verificar o resultado;
- ☐ Verificar na turma/série que o candidato irá cursar no Ano Letivo 2024;
- ☐ Verificar através do **Número do Processo**, gerado no momento do envio do formulário e documentos pela plataforma digital;
- ☐ Caso de extravio, acessar a plataforma digital e entrar **“Solicitação de Desconto”** que estará seu comprovante de inscrição, com tal informação

| Turma/Série                 | Número do Processo | Percentual (%) Concedido |
|-----------------------------|--------------------|--------------------------|
| Educação Infantil / Nível 4 | 0037/2023          | 100%                     |
|                             | 0022/2023          | 100%                     |
| Educação Infantil / Nível 5 | 0040/2023          | 100%                     |
|                             | 0047/2023          | 100%                     |
|                             | 0071/2023          | 100%                     |
|                             | 0056/2023          | 100%                     |



## ASSINATURAS E EFETIVAÇÃO DA MATRÍCULA BOLSISTA

- ❖ Termo de concessão da bolsa de estudo
- ❖ Aditamento de contrato de prestação de serviço educacional

### ☐ IMPORTANTÍSSIMO!

☐ Conforme Termo Aditivo – verificar data da Matrícula e assinatura dos documentos que efetiva e garante a concessão da bolsa de estudo – Ano Letivo 2024

☐ Caso o responsável não compareça nos dias estipulados (seja com agendamento prévio ou não) a concessão não é efetivada e assim acarretará no **CANCELAMENTO DO BENEFÍCIO!**

**O SUCESSO NÃO VAI  
SIMPLEMENTE TE  
ENCONTRAR. É  
PRECISO SAIR DA  
ZONA DE CONFORTO  
E IR ATRÁS DELE  
VOCÊ MESMO.**